

令和 6 年度
埼玉大学工学部
第 3 年次編入学学生募集要項



新型コロナウイルス感染症関連等の影響により試験日程や入学者選抜方法に変更が生じる可能性があります。

変更が生じた場合は埼玉大学ホームページ
(<https://www.saitama-u.ac.jp>)
にてお知らせいたします。

目 次

令和 6 年度埼玉大学工学部第 3 年次編入学学生募集要項	1～4
障がい等のある入学志願者の事前相談について	5
入試情報の開示について	6
検定料の免除について	6
インターネット出願の流れ	7～10
受験票のダウンロード	11～12
合否照会システムの利用方法について	13
埼玉大学工学部第3年次編入学試験情報開示請求書	14

令和6年度 埼玉大学工学部第3年次編入学 学 生 募 集 要 項

1. 入学者受け入れの方針[アドミッション・ポリシー](埼玉大学工学部の求める入学者)

1. 高等学校までに学ぶべき事項を幅広く修得しているとともに、入学後の学修において特に必要となる数学、理科、英語の基礎学力を有している人
2. 国際的なプレゼンテーションやコミュニケーションの能力を修得するために必要な基礎学力を有している人
3. 知識を応用問題に活かすために、論理的思考ができる人
4. 工学の問題に関して知的好奇心が旺盛で、自ら学ぼうとする学習意欲のある人
5. 専門技術者として、グローバルな視点に立って国際社会に貢献する意欲のある人
6. 問題を整理し、解決方法を見出して、それを実践する意欲を有する人
7. 幅広い分野・世代の人との議論及び共同作業によって目的を達成する意欲を有する人

2. 募集学科および人員

募 集 学 科	募集人員
機械工学・システムデザイン学科	若干名
電気電子物理工学科	若干名
環境社会デザイン学科	若干名

3. 出願資格

- (1) 大学を卒業した者及び令和6年3月までに卒業見込みの者。
- (2) 短期大学を卒業した者及び令和6年3月までに卒業見込みの者。
- (3) 高等専門学校を卒業した者及び令和6年3月までに卒業見込みの者。
- (4) 修業年限4年以上の大学において、62単位以上を修得し、かつ2年間在学した者及び令和6年3月までに同要件を満たす見込みの者。
- (5) 専修学校の専門課程のうち、文部科学大臣の定める基準を満たすものを修了した者又は令和6年3月までに修了見込みの者(学校教育法第90条に規定する者に限る)。文部科学大臣が定める基準とは、「修業年限が2年以上で、かつ課程の修了に必要な総授業時数が1,700時間以上」です。
- (6) 外国において、学校教育における14年以上の課程を修了した者及び令和6年3月までに修了見込みの者。

4. 出願手続

出願は、インターネット出願(インターネットによる志願者登録及び出願書類の郵送)のみとします。

7頁「インターネット出願の流れ」をよく読み、手続きを行ってください。

(1) 出願期間

令和5年6月5日(月)から6月9日(金)(**期間内郵送必着のこと**)

インターネット出願の登録と入学検定料の納入は6月1日(木)から可能です。

提出書類等は封筒に一括封入し、必ず**簡易書留速達郵便**で送ってください(大学に直接持参しても受け付けません)。

(ただし、出願期間が過ぎて6月12日(月)正午までに到着した書類のうち、6月8日(木)までの発信局消印のある**簡易書留速達郵便**に限り受理します。)

(2) 出願書類

出願書類等	摘 要
編入学志願票	インターネット出願サイト(https://e-apply.jp/ds/saitama-n/)又は本学ホームページからアクセスし、志願者登録を行ってください。 顔写真は、出願前3ヶ月以内に正面向、上半身、無帽で撮影した鮮明な写真をアップロードしてください。 志願者登録終了後、入学検定料をお支払いください。 入学検定料30,000円の支払方法は、コンビニエンスストア、クレジットカード、郵便局・銀行ATM、ネットバンキングのいずれかでお支払いください。 その後、入学志願票、出願書類提出用封筒宛名をダウンロードし、カラー印刷してください。 出願書類提出用封筒(市販の角形2号封筒(24cm×33.2cm))は出願書類提出用封筒宛名を貼り付けて作成してください。
成績証明書	出身学校長または学部長が作成したもの。
卒業(見込)・修了(見込)証明書	出身学校長または学部長が作成したもの。 ただし、出願資格(4)の場合、提出の必要はありません。
志望の理由	本人が記載したもの。【本学ホームページ掲載の様式を利用】
在留カードの写し又は住民票等 (外国人留学生のみ)	出願時に日本国内に在住している者は、在留カードの写し(表裏の両面をコピーしたもの)又は住民票(在留資格及び在留期間の明記されたもの)を提出してください。 なお、出願時に日本国内に在住していない者等、出願時に在留カードの写し又は住民票を提出できない者は、パスポートの写しを提出してください。

(3) 出願書類送付先

〒338-8570 さいたま市桜区下大久保255 埼玉大学工学部係

5. 選抜方法

あらかじめ決められた配点により、学力検査の成績に基づいて順位を付けて合否を決定するが、面接が一定の評価基準に達しない者は、不合格とする。

提出された資料は面接の際に使用し、総合的な判断に用いる。

試 験 期 日	学 科	教科等	時 間	出 題 範 囲	配 点
令和5年 7月1日(土)	機械工学・システムデザイン学科 電気電子物理工学科 環境社会デザイン学科	数 学	10:00～11:30	微分積分学 線形代数 常微分方程式	300
		面 接	13:30～		※

※ 面接は得点化しないで「合・否」の判定を行います。

※ 面接では大学の第1・2年次に修得させている専門的知識の有無を問うことがあります。(電気電子物理工学科のみ)

6. 合格発表

合格発表は、合格者への「合格通知書及び入学手続書類」の発送により行います。
掲示による合格発表は行いません。また、不合格者には通知書等の送付は行いません。

- ① 合格通知書の発送日
令和5年7月18日(火)
入学手続書類は11月中旬に発送の予定です。
- ② 電話による合否結果の問い合わせには一切応じません。
- ③ 合否照会システム
補助手段としてパソコン・携帯電話・スマートフォンによりインターネットで照会することができます。
利用方法の詳細は、13頁をご覧ください。
合否照会システムの利用期間は、以下のとおりです。
令和5年7月18日(火)14:00 ～ 7月21日(金)17:00

7. 入学手続

- (1) 入学手続日
令和5年12月14日(木) 9時～17時(予定)
- (2) 提出書類
埼玉大学工学部第3年次編入学受験票
その他、本学の指定する書類等(合格者へ送付します)
- (3) 納付金 入学料・授業料
令和5年度入学者は、入学料は282,000円。授業料は(前期分)267,900円、(年額)535,800円でした。
令和6年度入学者についても同額を予定しております。
本学が指定した提出書類等を指定の期間内に郵送又は持参し、入学手続を行ってください。
郵送による入学手続期限等を含め詳細については合格者にお知らせします。

- ※1 授業料の納付については、希望により前期分の納付の際に後期分も併せて納付することができます。
- ※2 入学手続を行った後、令和6年3月31日(日)17時までに入學辞退の意思表示をした者については、当該授業料は返還します。
- ※3 入学時には授業料等のほか、学生教育研究災害傷害保険など若干の諸経費が必要となります。
- ※4 在学中に授業料改定が行われた場合には、改定時から新授業料が適用されます。
- ※5 経済的理由等で入学料・授業料の納入が著しく困難であると認められる者については、選考のうえ、免除又は徴収猶予する制度があります。なお、詳細については合格者にお知らせします。
- ※6 入学手続期間内に入學手続を行わない者は、入學辞退者として取り扱います。

8. 編入学時期及び修学条件

- (1) 編入学の時期は令和6年4月とし、編入学年次は第3年次とします。
- (2) 6年を超えて在学(休学期間を除く)することはできません。
- (3) 出身学校での修得単位に応じて学科が定めた認定基準により単位の認定を行います。

9. 注意事項

- (1) 出願手続後の願書記載事項の変更は認めません。ただし、住所、電話番号に変更があった場合には、工学部係まで連絡してください。
なお、提出書類の記載事項と事実が相違していることが判明した場合には、入学後でも入学を取り消すことがあります。
- (2) 提出した書類及び既納の検定料は如何なる理由があっても返還いたしません。
ただし、次の場合は検定料の返還請求ができます。
 - ① 検定料を払い込んだが、出願しなかった(出願書類を提出しなかった又は受理されなかった)場合。
 - ② 検定料を誤って二重に払い込んだ場合。
 - ③ 出願時に検定料免除を申請し、後日、本学に罹災証明書が提出された場合。

返還請求の方法は、本学ホームページの入試情報ページより返還請求書
https://www.saitama-u.ac.jp/entrance/exam_info/henkanseikyuu.pdfをプリントアウトし、必要事項を記入のうえ下記送付先へ
 簡易書留にて速やかに送付してください。

送付先 〒338-8570 さいたま市桜区下大久保255 埼玉大学財務部経理課出納担当

- (3) 入学手続を行わない者は入学を辞退したものと取り扱います。
- (4) 出願書類のうち、外国語(日本語以外)のものは、日本語の訳文を必ず添付してください。
- (5) 志願票等に記載する氏名は、戸籍(外国人留学生については住民票又はパスポート)に記載されている文字を使用してください。
- (6) 現職のまま大学に編入学しようとする者は、編入学手続の際に在学期間中学業に専念させる旨の勤務先の長が作成した証明書を提出してください。
- (7) 出願資格において令和6年3月までに所定の要件を満たす見込みで受験した合格者が、令和6年3月末までに所定の要件を満たすことができなかった場合は、入学を許可しません。

10. 個人情報の取り扱い

個人情報については、「個人情報の保護に関する法律」及び「国立大学法人埼玉大学の有する個人情報の保護に関する規則」に基づいて取り扱います。

- (1) 出願に当たって知り得た氏名、住所その他の個人情報は、①入学者選抜(出願処理、選抜実施)、②合格者発表、③入学手続業務、④学生宿舍の入居選考、⑤新型コロナウイルス感染症発生時等の業務を行うために利用します。
- (2) 入学者選抜に用いた出願書類及び試験成績は、今後の入学者選抜方法の検討資料の作成のために利用します。
- (3) 上記(1)及び(2)の各種業務での利用に当たっては、本学より一部の業務を委託を受けた業者(以下「受託業者」という。)において行うことがあります。ついては、受託業者に対して、委託した業務を遂行するために必要となる限度で、知り得た個人情報の全部又は一部を提供します。
- (4) 出願に当たって知り得た個人情報及び入学者選抜に用いた試験成績は、入学者のみ①教務関係(学籍、修学指導等)、②学生支援関係(健康管理、就職支援、授業料免除、奨学金申請等)、③授業料徴収に関する業務を行うために利用します。

11. 本募集要項についての問合せ先

〒338-8570 さいたま市桜区下大久保255

埼玉大学工学部係 TEL:048-858-3429

問合せは平日の9時～17時の間に、原則として志願者本人が行ってください。

12. 過去の実施状況

	令和3年度		令和4年度		令和5年度	
	志願者数	合格者数	志願者数	合格者数	志願者数	合格者数
機械工学・システムデザイン学科	44名	2名	45名	5名	32名	7名
電気電子物理工学科	35名	2名	27名	2名	26名	3名
環境社会デザイン学科	21名	5名	30名	5名	28名	6名

障がい等のある入学志願者の事前相談について

本学に出願を希望する者で、身体等に障がいがあり、受験上及び修学上特別な配慮を必要とする場合は、出願に先立ち、次により本学へ事前相談の申請を行ってください。

なお、不明な点又は事前相談の締切日までに申請することができない場合には事前相談担当までご相談ください。

事前相談担当：埼玉大学工学部係 電話 048-858-3429(平日 9 時～17 時)

1 申請方法

申請する場合は、次の①、②を【〒338-8570 埼玉県さいたま市桜区下大久保 255 埼玉大学工学部係】宛に提出してください。

郵送の場合は、「受験上及び修学上の配慮申請書類在中」と封筒に朱書してください。

提出された書類に基づき、本学関係者で検討を行います。ただし、検討の過程において、本人、保護者又は出身学校関係者へ照会する場合があります。

①	令和6年度埼玉大学入学者選抜試験受験上及び修学上の配慮申請書(本学所定の用紙) 申請用紙は、学務部入試課の窓口で直接受け取るか、埼玉大学ホームページからダウンロードして入手してください。 (https://www.saitama-u.ac.jp/entrance/exam_info/consultation/hairyo-shinsei.pdf)
②	医師の診断書(障がいの程度及び必要とする具体的な措置等を記載したもの) 発行後6ヶ月以内の原本

2 申請書受付時期

あらかじめ事前相談担当に連絡の上、出願期間前に申請してください。

障がいの程度が重度な場合には対応の検討に時間を要することもあります。

その場合にはできるだけ早めに申請してください。

なお、申請の時期によっては、出願受付期間前に回答することができないことがあります。

その場合には、要望事項等への回答が来る前であっても出願受付期間内に出願する必要があるため、出願後に希望した措置の可否が通知されることになります。(出願受付期間を延長することはできません)

3 申請受付後の回答

提出された書類を元に、ご希望の措置が実施できるか本学関係者が検討を行い、支障がないことを確認した時点で、上記①の配慮申請書に記載されている住所あてに、回答文書を郵送します。

4 出願時の手続

(1) この申請で受験許可を得た者は、出願書類を郵送後、その旨を上記の事前相談担当に電話連絡してください。

(2) この申請で受験許可を得た者が、出願を辞退、若しくは出願したが受験しない場合は、速やかに上記の事前相談担当に電話連絡するとともに、はがき又は手紙で通知してください。

入試情報の開示について

埼玉大学工学部では、第3年次編入学試験情報を次のとおり開示し、提供します。

○請求に基づき開示する情報

入試成績

数学の得点、順位(不合格者のみ)

開示請求方法

請 求 者 受験生本人に限ります。

請求方法 「埼玉大学工学部第3年次編入学試験情報開示請求書」(募集要項14ページ)及び返信用封筒(長3封筒を使用し、404円分の切手を貼付し、簡易書留と朱書)を提出してください。

なお、本人確認のため、本学の受験票(コピー不可)を同封してください。

請求期間 令和5年7月24日(月)～8月4日(金)

請 求 先 〒338-8570 さいたま市桜区下大久保255

埼玉大学工学部係

(「第3年次編入学試験情報開示請求」と朱書きしてください。)

開示方法 郵送により通知します。(8月上旬を予定)

○工学部係窓口で開示する情報

学力検査の正解・解答例

検定料の免除について

学資負担者が、令和5年4月1日から出願時まで災害救助法が適用された地域(災害救助法適用地域)で被災した場合で、地方公共団体が発行する全壊・流失・半壊の罹災証明を得られた志願者の検定料を免除します。

検定料の免除を希望する志願者は、検定料を払わず、本学ホームページ上

(https://www.saitama-u.ac.jp/entrance/exam_info/exemption/)から検定料免除願をプリントアウトし、必要事項を記入のうえ、罹災証明書(写しでも可。)を添付して、原則として、5月29日(月)までに、志望する学部の学部係へ提出してください。本学で検定料免除願を受理し、検定料の免除を認めた場合、出願開始日の前日までにWeb出願時に必要なパスワードを郵送にてお知らせします。

なお、申請期限後に申請を希望する志願者は、志望する学部の学部係へ相談してください。

また、出願時に罹災証明書を提出できない場合は、検定料を払い込んだうえ、検定料免除願のみを提出してください。後日、罹災証明書を提出した場合に検定料を還付します。

インターネット出願の流れ

出願完了までの流れは、以下の通りです



STEP

1



事前準備

インターネットに接続されたパソコン、プリンターなどを用意してください。(スマートフォン、タブレットは非推奨)
必要書類※は、発行まで時間を要する場合があります。早めに準備を始め、出願前には必ず手元にあるようにしておいてください。

※必要書類…各種証明書、写真データ、その他必要書類



STEP

2



インターネット出願サイトにアクセス

インターネット
出願サイト

▶ <https://e-apply.jp/ds/saitama-n/>

または、
大学ホームページ▶

▶ <https://www.saitama-u.ac.jp/>

※出願期間の1週間前から入力・登録可能
(工学部3年次編入学試験については6月1日から入力・登録可能)



STEP

3



マイページの登録

画面の手順に従って、必要事項を入力してマイページ登録を行ってください。
なお、マイページの登録がお済みの方は、STEP4に進んでください。



①初めて登録する方は
マイページ登録 から
ログインしてください。



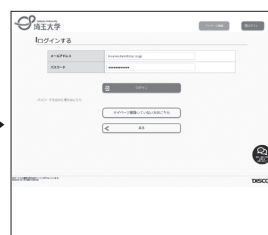
②メールアドレスの登録を行って
仮登録メールを送信> を
クリックしてください。



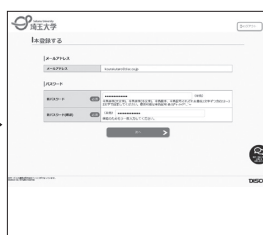
③ユーザー登録画面から
ログインページへ を
クリックしてください。



④登録したメールアドレスに
初期パスワードと
本登録用URLが届きます。
※@e-apply.jpのドメインからのメール
を受信できるように設定してください。



⑤ログイン画面から
登録したメールアドレスと④で
届いた『初期パスワード』にて
ログイン を
クリックしてください。



⑥初期パスワードの変更を
行ってください。



⑦表示された個人情報を入力して
次へ を
クリックしてください。



⑧個人情報を確認して
この内容で登録する を
クリックしてください。



⑨登録完了となります。
マイページへ
をクリックしてください。



⑩上記ページが表示されたら
マイページ登録は完了です。

※出願受付中の場合のみ、**出願手続きを行う** ボタンをクリックすると出願手続に進めます。
登録期間外の場合は、これより先に進めませんので **ログアウト** ボタンをクリックしてください。

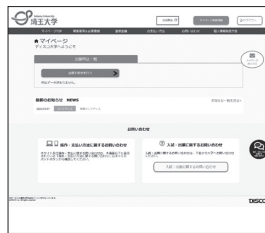
STEP

4



出願内容の登録

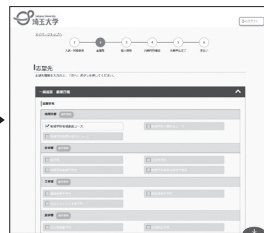
画面の手順や留意事項を必ず確認して、画面に従って必要事項を入力してください。



①マイページログイン後の
出願手続きを行う ボタン
から登録画面へ



②入試選択と留意事項の確認



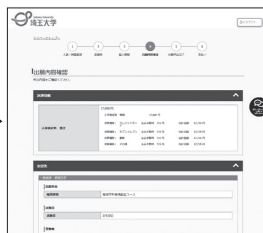
③志望学部等の選択
※続いて、入学検定料免除申請の有無、
経歴の入力があります。



④顔写真のアップロード
写真選択へ ボタンをクリックし
写真を選択します。



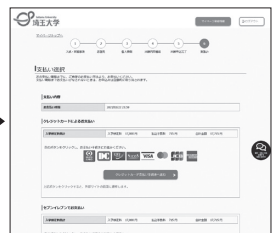
⑤個人情報(氏名・住所等)の
入力



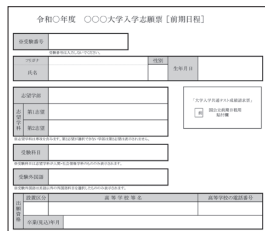
⑥出願内容の確認



⑦申込登録完了
引き続き支払う ボタンを
クリックし検定料のお支払い画面へ。



⑧入学検定料の支払い方法
●コンビニエンスストア
●ペイジー対応銀行ATM
●ネットバンキング ●クレジットカード



⑨出願に必要な書類PDF
(イメージ)

※【STEP5：入学検定料の支払い】を終えた後に出力可能となります。

入学検定料の支払い方法で「コンビニエンスストア」または「ペイジー対応銀行ATM」を選択された方は、支払い方法の
選択後に表示されるお支払いに必要な番号を下記メモ欄に控えたうえ、通知された「お支払い期限」内にコンビニエンス
ストアまたはペイジー対応銀行ATMにてお支払いください。

セブン-イレブンの場合

払込票番号
メモ(13桁)

1 2 3 4 5 6 7 8 9 10 11 12 13

デイリーヤマザキ、セイコーマートの場合

オンライン決済
番号メモ(11桁)

1 2 3 4 5 6 7 8 9 10 11

ローソン、ミニストップ、ファミリーマート、ペイジー対応銀行ATMの場合

お客様番号
メモ(11桁)

1 2 3 4 5 6 7 8 9 10 11

確認番号
メモ(6桁)

1 2 3 4 5 6

収納機関番号
(5桁)

5 8 0 2 1

※収納機関番号は、ペイジーで
お支払いの際に必要となります。

申込登録完了後に確認メールが送信されます。メールを受信制限している場合は、送信元(@e-apply.jp)からのメール受信を
許可してください。 ※確認メールが迷惑フォルダなどに振り分けられる場合がありますので、注意してください。



申込登録完了後は、登録内容の修正・変更ができませんので誤入力のないよう注意してください。ただし、入学検定料支払い前であれば正しい出願
内容で再登録することで、実質的な修正が可能です。

※「入学検定料の支払い方法」でクレジットカードを選択した場合は、出願登録と同時に支払いが完了しますので注意してください。

入学検定料の支払い

1 クレジットカードでの支払い

出願内容の登録時に選択し、支払いができます。

【ご利用可能なクレジットカード】

VISA、Master、JCB、AMERICAN EXPRESS、MUFGカード、DCカード、UFJカード、NICOSカード



出願登録時に支払い完了

2 ネットバンキングでの支払い

出願内容の登録後、ご利用画面からそのまま各金融機関のページへ遷移しますので、画面の指示に従って操作し、お支払いください。

※決済する口座がネットバンキング契約されていることが必要です

インターネットで手続き完了

3 コンビニエンスストアでの支払い

出願内容の登録後に表示されるお支払いに必要な番号を控えて、コンビニエンスストアでお支払いください。

●レジで支払い可能

●店頭端末を利用して支払い可能

セブン-イレブン

Loppi

LAWSON

MINI STOP



Seicomart

マルチコピー機

あなたも、コンビニに、
FamilyMart

4 ペイジー対応銀行ATMでの支払い

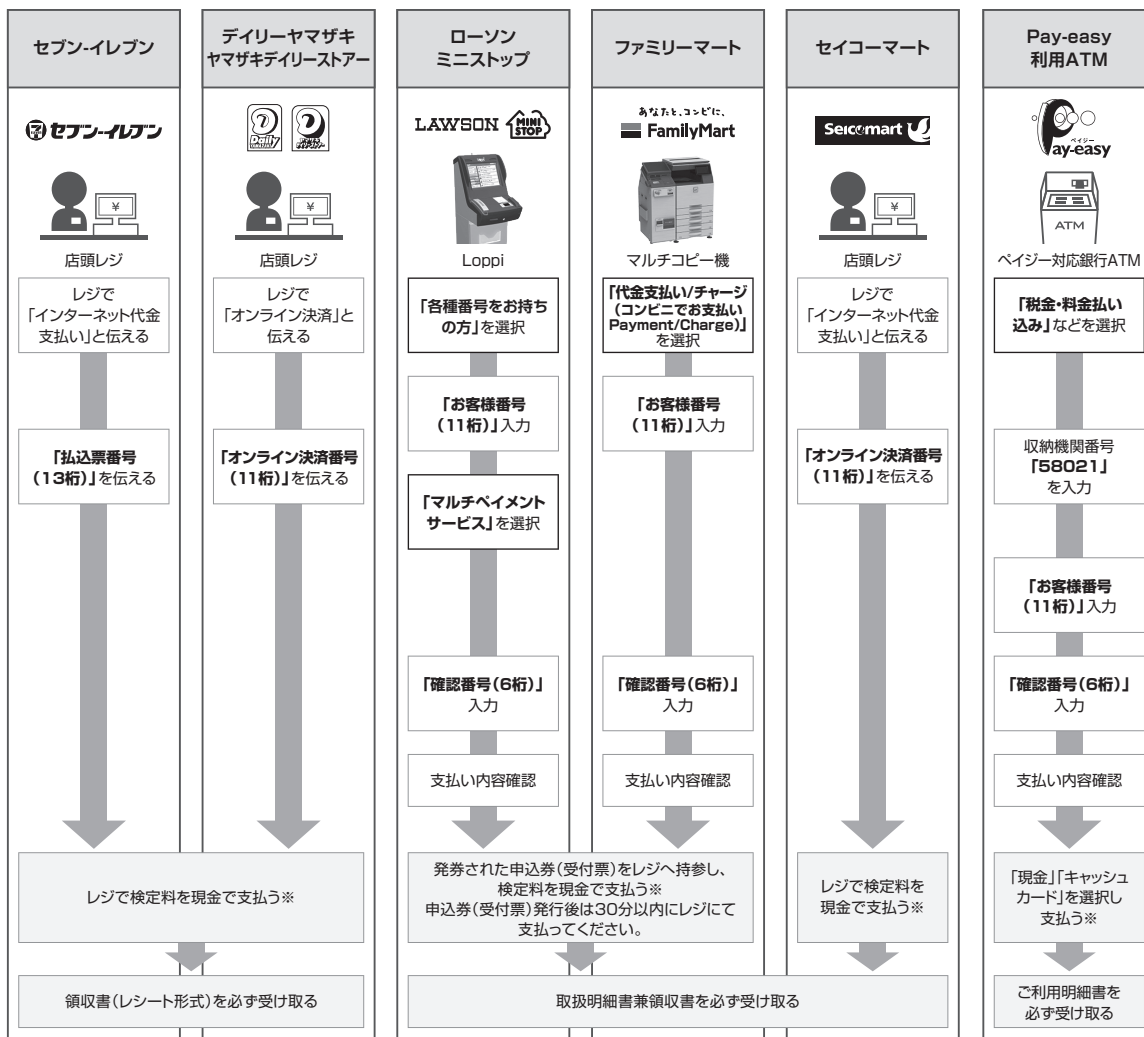
出願内容の登録後に表示されるお支払いに必要な番号を控えて、ペイジー対応銀行ATMにて画面の指示に従って操作のうえお支払いください。



※利用可能な銀行は「支払い方法選択」画面で確認してください。

各コンビニ端末画面・ATMの画面表示に従って必要な情報を入力し、内容を確認してから入学検定料を支払ってください。

3 コンビニエンスストア



※ゆうちょ銀行・銀行ATMを利用する場合、現金で10万円を超える場合はキャッシュカードで支払ってください。コンビニエンスストアを利用の場合は現金で30万円までの支払いとなります。

STEP

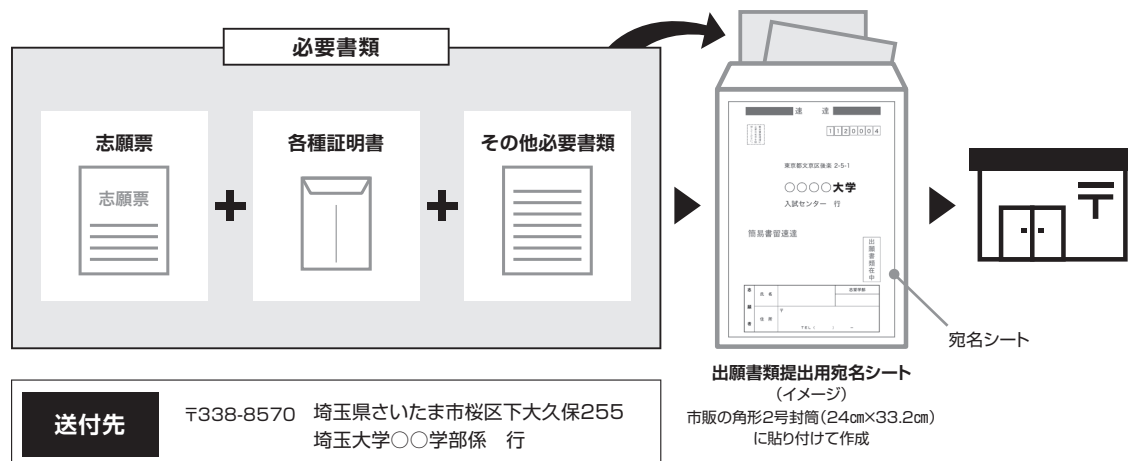
6



必要書類の印刷と郵送

登録だけでは出願は完了していませんので注意してください。

出願登録、入学検定料の支払後にダウンロードできる書類を印刷し、その他の必要書類と併せて郵便局窓口から「簡易書留速達郵便」で郵送してください。※出願期間内必着です。



「出願書類」の印刷方法



お支払いが正常に完了すると「出願書類(印刷)」のボタンが表示されるので、クリックして志願票・宛名シート等を出力してください。

■出願書類

詳細は本学HPで公表している学生募集要項で確認してください。

※出願受理した入学検定料・必要書類は一切返却しません。

〈出願完了〉

出願時の
注意点

出願はインターネット出願サイトでの登録完了後、入学検定料を支払い、必要書類を郵送して完了となります。登録だけでは出願は完了していませんので注意してください。

インターネット出願は24時間可能です。ただし、出願期間最終日の出願登録、入学検定料の支払は、17時(営業時間はコンビニエンスストアやATMなど、施設によって異なります)までとなりますが、必要書類の郵送は各募集要項で定められた期間内に必ず到着するよう、ゆとりを持った出願を心がけてください。

STEP

7



受験票の印刷

*出願締切後にご登録のメールにご連絡します。

本学で出願を確認後、各入試毎に出願期間受付終了後から試験前日までに一斉に受験票を配信します。インターネット出願システムよりダウンロードできる状態にしますので、必ず印刷し、試験当日持参してください(※郵送はいたしません)。

※受験票のダウンロードが可能になりましたら、出願時に登録したアドレスへメールで通知します。

【印刷に関する注意事項】受験票は必ずA4用紙に片面印刷してください。



受験票のダウンロード

- (1) 令和5年6月16日(金)までに、出願時に登録したメールアドレスへ「受験票ダウンロード通知メール」を送信しますので、受験票をダウンロードして印刷してください。


なお、メールが届かない場合であっても、出願が受理されていれば、同日以降に受験票のダウンロードができますので、下記【STEP2】【STEP3】を参照して受験票をダウンロードし、印刷してください。

ダウンロードした受験票の氏名等に間違いがある場合、工学部係へ連絡してください。

連絡先: 埼玉大学工学部係 【TEL 048-858-3429】

- 【STEP1】 志願者より郵送される出願書類を本学にて確認後、インターネット出願時に登録したメールアドレスへ以下のとおり受験票ダウンロード通知メールを送信します。

【埼玉大学】出願サービス 受験票印刷可能メール 受信トレイ x

 no-reply@e-apply.jp disc.co.jp 経由
To e-apply_staff

◆=====◆
【e-applyインターネット申込受付サイト】
埼玉大学 出願サービス 受験票印刷可能のご案内
◆=====◆

このたびは、出願サイトをご利用いただき、誠にありがとうございます。
受験票の印刷が可能となりましたので、お知らせいたします。

■受付番号
228823856610
※受験番号ではありません。

■以下のURLから登録内容を必ず確認の上、受験票を印刷してください。
<https://rehearsal.e-apply.jp/n/saitama-n/login/228823856610>

■注意
○試験当日は、印刷をした受験票を持参してください。
○スマートフォン等の画面表示による受験票の提示は認めません。
○受験票が印刷できない場合は、速やかに募集要項に記載されている問い合わせ先に連絡をしてください。
○本メールは入試が終了するまで大切に保管してください。

本メールは、送信専用メールアドレスから配信されています。
返信をいただいてもお答えできませんので、ご了承下さい。

問い合わせについては、募集要項に記載されている問い合わせ先に連絡願います。

当メールに心当たりが無い場合は、誠に恐れ入りますが破棄していただきますよう、
よろしくお願いします。

【STEP2】 受験票ダウンロード通知メールを受信後、マイページ画面にログインします。

マイページ画面にログインするには、マイページ登録時の【メールアドレス・パスワード】が必要になります。

The screenshot shows the top navigation bar with links: 合否サービス, マイページ登録, and ログイン (highlighted with a red box). Below this is a green header with links: 募集要項, 事前準備, お支払い方法, お問い合わせ, and 個人情報取扱方針. The main banner features the Saitama University logo and the text "インターネット出願ページ" and "Saitama University INTERNET APPLICATION". Below the banner, there is a login section titled "ログインする" with input fields for "メールアドレス" and "パスワード", and a "ログイン" button.

【STEP3】 ログイン後、受験票(PDF)をダウンロードし、カラー印刷して、試験当日に持参してください。

The screenshot shows a form with three rows: "支払日時:", "受付番号:", and "入試区分:". Below this, there are two buttons: "出願書類 (印刷)" and "受験票" (highlighted with a red box). A blue arrow points downwards at the bottom of the form.

(2) 「埼玉大学受験票」は、受験、入学手続及び入試情報開示請求の際に必要なため、大切に保管しておいてください。

合否照会システムの利用方法について

■WEB による合否結果通知

1. URLの入力

URL: <https://www.gouhi.com/saitama-u/>



※バーコードリーダー対応携帯電話をお持ちの方は、右のQRコードを読み取り、表示された URL をクリックしてインターネットに接続してください。

2. 操作手順



埼玉大学工学部第 3 年次編入学試験情報開示請求書

令和 年 月 日

埼玉大学工学部長 殿

請 求 者

住 所	(郵便番号 —)		
ふりがな			
氏 名			
生年月日	年 月 日	電話番号	() — (自宅・携帯) () — (自宅・携帯)

下記のとおり入学試験の成績等について情報開示を請求します。

記

※該当する項目を記入すること。

入学試験年度	令和 6 年度入学試験
受験番号	
受験学部・学科	工学部 学科
情報開示を申請する内容	入試成績

- (注) 1. 本人確認のため、本学の受験票を同封（コピー不可）すること。なお、受験票を紛失した場合は、本人を確認する身分証明書等を同封すること。
 2. 返信用封筒（本人の住所・氏名を明記の上、簡易書留郵便とし、404 円分の切手を貼った長形 3 号「約 12cm×23.5cm」封筒）を同封すること。
 3. 開示する情報の詳細に関しては、募集要項を参照すること。

埼 玉 大 学 工 学 部 記 入 欄		
確 認	1. 受 験 票 2. 身分証明書 ()	受付番号
	受理日 年 月 日	